


NEWS LETTER

春の桜と共に日本の四季を感じさせてくれる「紅葉」。昼夜の気温差が大きいほど紅葉は美しくなるそうです。皆さん、今年は紅葉を見に行けますか？

掲載内容に関してご不明点等あれば、お気軽に当事務所までお問い合わせください。

11

2013



平成25年度の最低賃金が出そろいました

労災保険および健康保険から
給付される内容について
整理されました

増加傾向にある
平成26年3月卒業予定大学生等を
採用する中堅・中小企業数

ブラック企業への調査など
ますます強化される
過重労働防止対策

平澤国際社労士事務所

東京都港区芝大門1-3-5山田ビル3階

TEL : 03-5402-8491 / FAX : 03-5402-8494

平成25年度の最低賃金が出そろいました

最低賃金の種類と改定タイミング

賃金については、毎年度、都道府県ごとにその最低額（最低賃金）が定められており、企業はその額以上の賃金を労働者に支払うことが義務付けられています。この最低賃金には、都道府県ごとに1つずつ定められた「地域別最低賃金」と、特定の産業に従事する労働者を対象に定められた「特定（産業別）最低賃金」の2種類があり、毎年10月ごろに「地域別最低賃金」が改定されることになっています。平成25年度についても全都道府県の「地域別最低賃金」が改定されましたので、確認しておきましょう。

平成25年度の地域別最低賃金と発効日

平成25年度の地域別最低賃金と発効日は下表のとおりとなりました。最も引き上げ額の高い都道府県は愛知県の22円、最も低いものでも青森県をはじめとした22県の11円となりました。

表 平成25年度の最低賃金

| 都道府県名 | 最低賃金時間額 | | 引上額 | 発効年月日 | 都道府県名 | 最低賃金時間額 | | 引上額 | 発効年月日 |
|-------|---------|------|-----|-------------|-------|---------|------|-----|-------------|
| | 改定前 | 改定後 | | | | 改定前 | 改定後 | | |
| 北海道 | 719円 | 734円 | 15円 | H25. 10. 18 | 滋賀 | 716円 | 730円 | 14円 | H25. 10. 25 |
| 青森 | 654円 | 665円 | 11円 | H25. 10. 24 | 京都 | 759円 | 773円 | 14円 | H25. 10. 24 |
| 岩手 | 653円 | 665円 | 12円 | H25. 10. 27 | 大阪 | 800円 | 819円 | 19円 | H25. 10. 18 |
| 宮城 | 685円 | 696円 | 11円 | H25. 10. 31 | 兵庫 | 749円 | 761円 | 12円 | H25. 10. 19 |
| 秋田 | 654円 | 665円 | 11円 | H25. 10. 26 | 奈良 | 699円 | 710円 | 11円 | H25. 10. 20 |
| 山形 | 654円 | 665円 | 11円 | H25. 10. 24 | 和歌山 | 690円 | 701円 | 11円 | H25. 10. 19 |
| 福島 | 664円 | 675円 | 11円 | H25. 10. 6 | 鳥取 | 653円 | 664円 | 11円 | H25. 10. 25 |
| 茨城 | 699円 | 713円 | 14円 | H25. 10. 20 | 島根 | 652円 | 664円 | 12円 | H25. 11. 6 |
| 栃木 | 705円 | 718円 | 13円 | H25. 10. 19 | 岡山 | 691円 | 703円 | 12円 | H25. 10. 30 |
| 群馬 | 696円 | 707円 | 11円 | H25. 10. 13 | 広島 | 719円 | 733円 | 14円 | H25. 10. 24 |
| 埼玉 | 771円 | 785円 | 14円 | H25. 10. 20 | 山口 | 690円 | 701円 | 11円 | H25. 10. 10 |
| 千葉 | 756円 | 777円 | 21円 | H25. 10. 18 | 徳島 | 654円 | 666円 | 12円 | H25. 10. 30 |
| 東京 | 850円 | 869円 | 19円 | H25. 10. 19 | 香川 | 674円 | 686円 | 12円 | H25. 10. 24 |
| 神奈川 | 849円 | 868円 | 19円 | H25. 10. 20 | 愛媛 | 654円 | 666円 | 12円 | H25. 10. 31 |
| 新潟 | 689円 | 701円 | 12円 | H25. 10. 26 | 高知 | 652円 | 664円 | 12円 | H25. 10. 26 |
| 富山 | 700円 | 712円 | 12円 | H25. 10. 6 | 福岡 | 701円 | 712円 | 11円 | H25. 10. 18 |
| 石川 | 693円 | 704円 | 11円 | H25. 10. 19 | 佐賀 | 653円 | 664円 | 11円 | H25. 10. 26 |
| 福井 | 690円 | 701円 | 11円 | H25. 10. 13 | 長崎 | 653円 | 664円 | 11円 | H25. 10. 20 |
| 山梨 | 695円 | 706円 | 11円 | H25. 10. 18 | 熊本 | 653円 | 664円 | 11円 | H25. 10. 30 |
| 長野 | 700円 | 713円 | 13円 | H25. 10. 19 | 大分 | 653円 | 664円 | 11円 | H25. 10. 20 |
| 岐阜 | 713円 | 724円 | 11円 | H25. 10. 19 | 宮崎 | 653円 | 664円 | 11円 | H25. 11. 2 |
| 静岡 | 735円 | 749円 | 14円 | H25. 10. 12 | 鹿児島 | 654円 | 665円 | 11円 | H25. 10. 27 |
| 愛知 | 758円 | 780円 | 22円 | H25. 10. 26 | 沖縄 | 653円 | 664円 | 11円 | H25. 10. 26 |
| 三重 | 724円 | 737円 | 13円 | H25. 10. 19 | | | | | |

最低賃金は周知が必要

この最低賃金については、その額や効力発生年月日を常時作業場の見やすい場所に掲示するなどの方法で労働者に周知することが求められています。改定が必要な場合には対応するとともに、忘れずに周知するようにしましょう。

労災保険 および 健康保険 から 給付される内容について 整理されました

このコーナーでは、人事労務管理で頻繁に問題になるポイントを社労士とその顧問先の総務部長との会話形式で、分かりやすくお伝えします。

先日、とある大学からインターンシップを受け入れてくれないかと打診されました。当社としても雇用のミスマッチを解消したく、また就職活動中の学生の思いを聞きたいと思っていることから、前向きに受け入れを検討しています。ただ、インターンシップ中にケガをするなどのことも予想されますが、その場合、労働者災害補償保険（労災保険）が利用できるのですか？



総務部長

なるほど、学生にも従業員の方にもよい経験となりそうですね。保険のことですが、通常のインターンシップは雇用契約ではなく、業務とは判断されないため労災保険は利用できません。



社労士

となると、何か民間の保険に加入してもらう必要があるのですか？



確かに民間のインターンシップ保険への加入を勧める大学等もあるようですが、この10月にインターンシップ等に関する保険適用が整理され、健康保険が利用できることになりました。整理された内容をより具体的に説明すると、健康保険では、被保険者または被扶養者の労働者災害補償保険の業務災害以外の疾病、負傷若しくは死亡または出産に対して保険給付を行うことと、労災保険で適用されないものが給付の対象となりました。



なるほど。いまの説明を聞くと、労災保険の特別加入をしていない役員が、業務中に災害に遭った場合でも健康保険が利用できるようになったとも判断できるのですが、そうなったのですか？



いえ、その部分に変更になっていません。あくまでも役員の業務中の災害は特別加入をし、労災保険を利用しなければなりません。ただし、健康保険の被保険者数が5人未満である企業の役員で、従業員が従事する業務と同じ業務をしているときに災害に遭った場合には、健康保険が利用できるという例外が以前からあります。この例外については今後も継続することになっています。



必要に応じて、これまで通り労災保険の特別加入も考えなければならないですね。



そうですね。災害に遭ってからでは遅いですのでご注意ください。



【ワンポイントアドバイス】

1. 平成25年10月から、インターンシップ等で活動している際に災害に遭ったときで労災保険から給付が行われないときは、健康保険から給付が行われることになった。
2. 労災保険の特別加入をしていない役員が、業務中に災害に遭った場合には、1.に関わらず健康保険から給付は行われない。ただし、健康保険の被保険者数が5人未満の企業には例外がある。

増加傾向にある 平成26年3月卒業予定 大学生等を 採用する中堅・中小企業数

9月に厚生労働省より、来春卒業予定の大学生等に対する求人見込みについての調査の結果が発表されました。この調査は、ハローワークが新規学卒者向けの求人提出を要請した事業所などに対して、平成25年6月1日から7月31日までの間に調査が行われたものになります。来春の採用予定が分かる内容となっていますので、その調査結果についてとり上げておきましょう。

1.採用予定の全体動向

この調査は29,697事業所に対して行われましたが、このうち「来春卒業予定の大学生採用予定がある」と回答した事業所は10,562事業所となっており、全体の35.6%を占め、前年度(26.2%)より9.4%増加しています(表1参照)。また、この採用予定があると回答した事業所のうち、昨年度より多いと回答した事業所は4,741事業所となっており、全体の45.0%を占め、前年度(40.5%)より4.5%増加という結果になりました(表2参照)。

表1 採用予定の有無

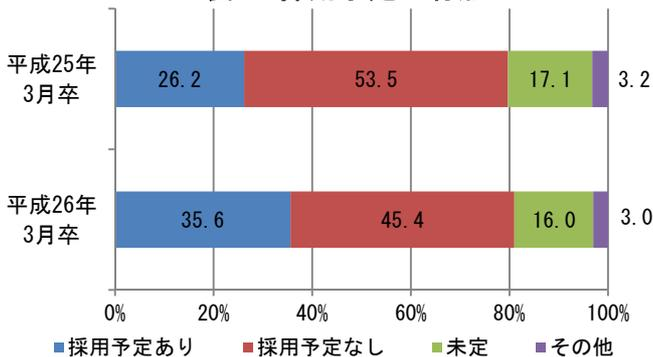
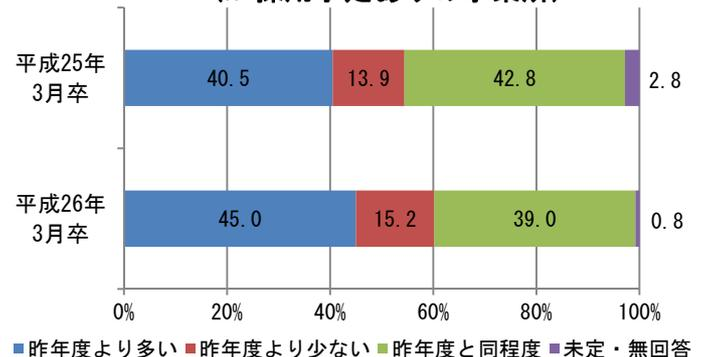


表2 昨年度と比較した採用予定人数
(n=採用予定ありの事業所)



2.主な産業分類別の動向

次に「建設業」、「製造業」、「卸売業、小売業」、「医療、福祉」の4業種について、昨年度と比較した採用予定(n=採用予定あり事業所)を見てみると下表(表3~6)のとおりとなります。これらの業種について、製造業以外は「昨年度より多い」と回答した事業所の割合が高くなっています。

表3 建設業

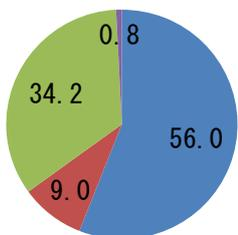


表4 製造業

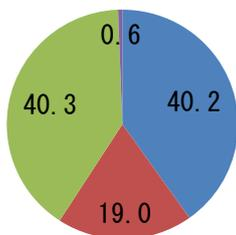


表5 卸売業、小売業

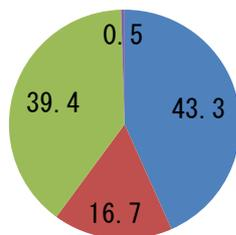
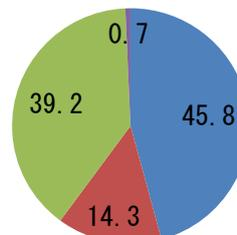


表6 医療、福祉



単位：%
 ■ 昨年度より多い
 ■ 昨年度より少ない
 ■ 昨年度と同程度
 ■ 未定・無回答

今回の調査結果をみる限り、中堅・中小企業が積極的に採用に向けて活動していることが窺えます。

新卒者の就職活動の早期化が問題となっていることを受けて、平成25年9月13日に一般社団法人日本経済団体連合会が採用選考に関する指針を改定し、平成28年度入社以降の選考活動の開始時期を卒業・修了年度の8月1日以降としています。大企業よりも若干、遅い時期に採用活動を本格化させる中堅・中小企業にとっては、この指針の改定は今後、大きな影響を与えることが予想されます。

業種別にみる

年末賞与 1人平均 支給額

11月になると、そろそろ年末賞与の準備をする季節です。ここでは賞与支給の参考資料として、厚生労働省の「毎月勤労統計調査」(※)から、業種別に平成24年年末賞与の支給労働者1人平均支給額などを紹介します。

23年に引き続き給与2ヶ月分を支給する業種は見当たらず

上記調査から、業種、事業所の従業員規模別に年末賞与支給労働者1人平均支給額などをまとめると、以下ようになります。

平成24年業種・事業所規模別年末賞与支給労働者1人平均支給額など(1)

| 産業 | 支給労働者1人平均支給額 | | きまって支給する給与に対する支給割合 | | 支給労働者数割合 | | 支給事業所数割合 | |
|-------------------|--------------|---------|--------------------|--------|----------|--------|----------|--------|
| | 円 | | ヶ月 | | % | | % | |
| | 5~29人 | 30~99人 | 5~29人 | 30~99人 | 5~29人 | 30~99人 | 5~29人 | 30~99人 |
| 調査産業計 | 257,692 | 332,164 | 0.96 | 1.10 | 70.0 | 89.8 | 67.7 | 88.9 |
| 建設業 | 225,860 | 388,737 | 0.72 | 0.96 | 68.7 | 88.8 | 64.0 | 85.2 |
| 総合工事業 | 233,170 | 277,892 | 0.75 | 0.79 | 66.8 | 78.0 | 60.3 | 73.1 |
| 職別工事業 | 198,990 | * | 0.58 | * | 59.6 | * | 55.6 | * |
| 設備工事業 | 235,310 | 558,701 | 0.79 | 1.36 | 80.6 | 100.0 | 79.1 | 100.0 |
| 製造業 | 247,196 | 329,861 | 0.88 | 1.06 | 67.9 | 87.6 | 65.9 | 86.8 |
| 消費関連製造業 | 203,229 | 236,631 | 0.80 | 0.83 | 60.6 | 83.1 | 56.2 | 82.8 |
| 素材関連製造業 | 262,526 | 395,765 | 0.92 | 1.23 | 70.6 | 88.8 | 70.8 | 88.5 |
| 機械関連製造業 | 274,501 | 346,728 | 0.92 | 1.07 | 74.0 | 90.9 | 72.7 | 88.8 |
| 食料品・たばこ | 184,701 | 222,538 | 0.85 | 0.83 | 62.5 | 80.2 | 55.4 | 80.6 |
| 繊維工業 | 164,055 | 250,660 | 0.71 | 0.80 | 52.8 | 84.4 | 51.8 | 82.2 |
| 木材・木製品 | 183,986 | 283,446 | 0.79 | 0.96 | 74.4 | 98.3 | 68.6 | 96.6 |
| 家具・装備品 | 140,667 | 217,852 | 0.54 | 0.88 | 54.5 | 94.7 | 50.8 | 96.4 |
| パルプ・紙 | 179,167 | 317,903 | 0.75 | 1.14 | 84.2 | 93.0 | 78.9 | 93.6 |
| 印刷・同関連業 | 201,918 | 229,248 | 0.75 | 0.79 | 61.7 | 88.9 | 58.4 | 88.4 |
| 化学、石油・石炭 | 529,367 | 605,794 | 1.49 | 1.56 | 88.4 | 92.9 | 87.7 | 91.7 |
| プラスチック製品 | 209,585 | 314,103 | 0.89 | 1.11 | 69.7 | 92.2 | 63.8 | 90.9 |
| ゴム製品 | 124,438 | 364,913 | 0.50 | 1.41 | 60.9 | 78.4 | 54.4 | 81.5 |
| 窯業・土石製品 | 221,231 | 349,409 | 0.83 | 0.96 | 69.4 | 89.0 | 67.4 | 91.4 |
| 鉄鋼業 | 290,493 | 411,710 | 1.00 | 1.16 | 69.1 | 89.7 | 68.6 | 90.0 |
| 非鉄金属製造業 | 385,664 | 381,098 | 1.29 | 1.23 | 76.4 | 97.4 | 76.7 | 97.0 |
| 金属製品製造業 | 255,294 | 400,689 | 0.86 | 1.28 | 64.0 | 79.9 | 72.2 | 80.6 |
| はん用機械器具 | 249,733 | 492,600 | 0.85 | 1.57 | 75.9 | 100.0 | 72.1 | 100.0 |
| 生産用機械器具 | 259,321 | 327,967 | 0.91 | 0.95 | 75.9 | 92.3 | 74.9 | 90.0 |
| 業務用機械器具 | 363,855 | 337,063 | 1.13 | 1.11 | 79.0 | 91.2 | 78.9 | 86.9 |
| 電子・デバイス | 306,619 | 319,750 | 0.96 | 0.99 | 63.3 | 80.4 | 67.3 | 77.5 |
| 電気機械器具 | 299,501 | 271,127 | 1.04 | 0.90 | 70.9 | 90.8 | 67.9 | 90.5 |
| 情報通信機械器具 | 336,462 | 289,803 | 1.19 | 1.12 | 75.9 | 77.9 | 72.7 | 75.5 |
| 輸送用機械器具 | 219,865 | 372,780 | 0.74 | 1.10 | 76.5 | 94.6 | 74.9 | 93.2 |
| その他の製造業 | 340,569 | 314,038 | 0.98 | 0.99 | 68.5 | 82.4 | 66.3 | 78.0 |
| 電気・ガス・熱供給等 | 564,635 | 704,926 | 1.64 | 1.85 | 94.8 | 97.1 | 97.2 | 98.0 |
| 情報通信業 | 291,699 | 557,989 | 0.96 | 1.40 | 79.0 | 93.2 | 75.7 | 90.5 |
| 通信業 | 276,502 | 531,727 | 0.93 | 1.30 | 74.7 | 100.0 | 74.2 | 100.0 |
| 情報サービス業 | 301,103 | 465,577 | 0.99 | 1.28 | 80.7 | 92.5 | 77.5 | 88.7 |
| 映像音声文字情報 | 264,293 | 710,903 | 0.90 | 1.95 | 81.9 | 100.0 | 77.5 | 100.0 |
| 運輸業、郵便業 | 314,518 | 274,950 | 1.05 | 0.93 | 66.8 | 88.0 | 66.1 | 86.7 |
| 道路旅客運送業 | 74,154 | 114,313 | 0.43 | 0.55 | 20.8 | 84.9 | 23.3 | 82.6 |
| 道路貨物運送業 | 220,061 | 217,486 | 0.85 | 0.74 | 66.0 | 82.1 | 64.6 | 80.0 |

厚生労働省「毎月勤労統計調査」より作成

平成24年業種・事業所規模別年末賞与支給労働者1人平均支給額など(2)

| 産業 | 支給労働者1人平均支給額 | | きまって支給する給与に対する支給割合 | | 支給労働者数割合 | | 支給事業所数割合 | |
|-------------|--------------|---------|--------------------|--------|----------|--------|----------|--------|
| | 円 | | ヶ月 | | % | | % | |
| | 5~29人 | 30~99人 | 5~29人 | 30~99人 | 5~29人 | 30~99人 | 5~29人 | 30~99人 |
| 卸売業, 小売業 | 252,990 | 272,653 | 0.93 | 0.99 | 68.8 | 90.2 | 68.1 | 90.5 |
| 卸売業 | 395,010 | 507,231 | 1.21 | 1.40 | 81.1 | 88.7 | 78.6 | 90.6 |
| 繊維・衣服等卸売業 | 239,605 | 124,186 | 1.00 | 0.68 | 66.1 | 100.0 | 58.9 | 100.0 |
| 飲食料品卸売業 | 253,128 | 356,947 | 0.88 | 1.14 | 82.4 | 84.9 | 75.8 | 88.9 |
| 機械器具卸売業 | 472,315 | 685,653 | 1.33 | 1.85 | 78.8 | 96.3 | 79.7 | 94.7 |
| 小売業 | 169,434 | 144,528 | 0.77 | 0.74 | 63.2 | 91.1 | 63.3 | 90.5 |
| 各種商品小売業 | 45,531 | 110,630 | 0.40 | 0.65 | 55.2 | 100.0 | 51.1 | 100.0 |
| 織物等小売業 | 135,264 | 196,055 | 0.75 | 1.09 | 70.5 | 34.8 | 68.1 | 40.0 |
| 飲食料品小売業 | 87,121 | 102,585 | 0.51 | 0.65 | 39.7 | 90.5 | 38.0 | 89.1 |
| 機械器具小売業 | 355,521 | 378,919 | 1.10 | 1.18 | 80.4 | 90.2 | 79.6 | 89.5 |
| 金融業, 保険業 | 511,666 | 531,135 | 1.57 | 1.43 | 96.0 | 98.1 | 94.2 | 96.9 |
| 不動産業, 物品賃貸業 | 355,821 | 422,475 | 1.13 | 1.24 | 83.0 | 91.9 | 80.3 | 91.5 |
| 不動産業 | 340,627 | 487,987 | 1.11 | 1.40 | 81.2 | 91.6 | 78.1 | 92.0 |
| 物品賃貸業 | 377,730 | 314,597 | 1.19 | 1.02 | 85.8 | 92.3 | 84.6 | 90.7 |
| 学術研究等 | 330,702 | 502,804 | 1.09 | 1.36 | 79.5 | 89.2 | 78.3 | 86.1 |
| 学術・開発研究機関 | 432,438 | 579,288 | 1.34 | 1.61 | 99.0 | 93.4 | 97.3 | 94.7 |
| 専門サービス業 | 378,808 | 621,947 | 1.21 | 1.57 | 85.7 | 77.5 | 85.6 | 82.4 |
| 広告業 | 221,407 | 265,916 | 0.77 | 0.87 | 75.5 | 77.6 | 68.2 | 66.7 |
| 技術サービス業 | 280,739 | 507,538 | 0.93 | 1.38 | 72.6 | 95.8 | 69.5 | 92.2 |
| 飲食サービス業等 | 40,342 | 71,814 | 0.35 | 0.41 | 46.7 | 83.1 | 41.3 | 82.4 |
| 宿泊業 | 88,983 | 100,050 | 0.55 | 0.47 | 49.3 | 65.7 | 46.3 | 64.9 |
| 飲食店 | 32,689 | 63,677 | 0.30 | 0.38 | 46.1 | 85.9 | 40.7 | 84.4 |
| 持ち帰り・配達飲食 | 52,508 | 106,897 | 0.51 | 0.57 | 48.7 | 85.7 | 41.4 | 88.6 |
| 生活関連サービス業等 | 156,039 | 168,012 | 0.67 | 0.73 | 59.6 | 82.3 | 51.6 | 81.4 |
| 娯楽業 | 128,533 | 155,341 | 0.58 | 0.71 | 67.5 | 86.2 | 54.5 | 86.5 |
| 教育, 学習支援業 | 412,074 | 645,601 | 1.36 | 1.87 | 84.8 | 97.4 | 80.1 | 97.2 |
| 学校教育 | 525,613 | 658,658 | 1.69 | 1.90 | 98.3 | 100.0 | 97.5 | 100.0 |
| 他教育, 学習支援 | 144,960 | 530,239 | 0.75 | 1.63 | 64.0 | 79.5 | 60.0 | 77.8 |
| 複合サービス事業 | 376,593 | 443,329 | 1.38 | 1.48 | 97.9 | 100.0 | 97.7 | 100.0 |
| その他のサービス業 | 348,229 | 299,037 | 1.22 | 1.02 | 72.3 | 79.0 | 71.9 | 78.9 |
| 廃棄物処理業 | 251,924 | 367,333 | 0.90 | 1.17 | 80.7 | 93.6 | 80.1 | 90.9 |
| 自動車整備等 | 358,199 | 622,828 | 1.13 | 1.61 | 77.4 | 95.1 | 72.5 | 94.7 |
| 職業紹介・派遣業 | 198,031 | 114,070 | 1.09 | 0.45 | 67.9 | 62.5 | 68.2 | 60.3 |
| 他の事業サービス | 371,815 | 254,005 | 1.25 | 0.95 | 65.0 | 77.0 | 64.4 | 78.1 |

厚生労働省「毎月勤労統計調査」より作成

平成24年の年末賞与支給労働者1人平均支給額は、調査対象企業の平均で事業所規模5~29人が約26万円、事業所規模30~99人が約33万円となりました。個々の業種をみると数字が公表されていない業種もありますが、3万円台の業種がある一方、70万円台の業種があるなど、金額にはかなり大きな幅がみられます。

きまって支給する給与に対する支給割合については、22年、23年に引き続き2ヶ月分を支給している業種はありませんでした。支給事業所数割合は、事業所規模30~99人で100%の業種がいくつかみられました。

25年に入り景気回復の動きがみられるようになっていますが、年末賞与にどのような影響があるのでしょうか。

(※) 毎月勤労統計調査

日本標準産業分類に基づく16大産業に属する常用労働者5人以上の約190万事業所（経済センサス基礎調査）から抽出した約33,000事業所を対象にした調査です。きまって支給する給与に対する支給割合とは、賞与を支給した事業所ごとに算出した「きまって支給する給与」に対する「賞与」の割合（支給月数）の一事業所当たりの平均です。支給労働者数割合は、常用労働者総数に対する賞与を支給した事業所の全常用労働者数（当該事業所で賞与の支給を受けていない労働者も含む）の割合です。支給事業所数割合とは、事業所総数に対する賞与を支給した事業所数の割合です。詳細は以下の厚生労働省のサイトで確認できます。

<http://www.mhlw.go.jp/toukei/list/30-1.html>

簡単にゲットできる 「使い捨てアドレス」の使い方

インターネット全盛の現在、インターネット上の多種多様なサービスを利用している方は多くいらっしゃるでしょう。そうしたインターネットサービスに付き物なのが、メールアドレス（以下、アドレスという）です。

特にサービスのログインIDや案内送付先としてアドレスを登録するケースは多くありますが、いろいろなサービスに同じアドレスで登録した結果、日々膨大な案内メールが届き、重要なメールが埋もれてしまうということはよくあります。さらにどこからもれたのか、いつのまにか迷惑メールも届くようになる可能性が・・・ということを見ると、プライベートのアドレスを登録することに抵抗を覚える方がいらっしゃるかもしれません。

かといって、サービスごとに複数のアドレスを使い分けようにも、そんなにたくさんのアドレスを取るのも面倒ですし、それらのメールアカウントの管理だけで逆に大変になりそうです。

今回は、そのようなことを防ぐため、1つのメールアカウントで複数のいわゆる「使い捨てアドレス」を管理するテクニックをご紹介します。

■ Yahoo! セーフティアドレス

Yahoo!セーフティアドレス：http://www.yahoo-help.jp/app/answers/detail/a_id/47558/p/565

Yahoo!アカウントのアドレスの他に、最大30個の使い捨てアドレスを発行できるサービスです。

Yahoo!アカウントが「mykomon」であれば、“mykomon@yahoo.co.jp”が標準のアドレスになりますが、それとは全く関係ないアドレスを追加発行できます。追加したアドレスへ送られてくるメールは、元の「mykomon」の受信トレイに届くため一括管理が可能です。

例えばインターネットショッピング用に“myko-shopping@yahoo.co.jp”というアドレスを発行し、ユーザー登録や、オークション連絡のやり取り等でそのアドレスを利用するといった使い方ができます。万が一スパムメールが届くようになれば、そのアドレスを削除して別のものを発行すればOKです。

■ Gmailのアカウントに"+"を入れる

実はGmailのアドレスは、アカウントに“+〜”といった任意の文字を追加しても問題なく送受信できるような仕組みです。例えば、“mykomon@gmail.com”というアドレスがある場合、後ろに“+shopping”という文字を加え、“mykomon+shopping@gmail.com”としても問題なく元のアドレスへメールが届きます。他にも“mykomon+sns@gmail.com”や“mykomon+app@gmail.com”など、いろいろなパターンを作成し、サービスごとに使い分けることができます。

これらは特別な設定なども不要で、手軽にできる裏ワザといえるでしょう。

以上のように、「使い捨てアドレス」を簡単に発行することが可能です。作成した使い捨てアドレス宛に送られてくるメールは、メールソフトのフィルタ設定で自動的に仕分けられるようにしておけば、管理も楽になることでしょう。

多数の案内メールや迷惑メールに悩まされている方は、一度試してみることをお勧めします。



年末の行事や年初の備品発注などの準備に追われます。スケジュールの確認を徹底し、もれのないようにしましょう。

2013年11月

お仕事備忘録

1. 年末調整の準備

2. 年末賞与の支払準備

3. 所得税の予定納税額の減額申請（第2期分のみ）

4. 翌年のカレンダーの作製

5. 忘年会の準備

6. 防火対策

1. 年末調整の準備

年末調整については、どこまで段取り・準備をすすめておくかで業務効率が大きく異なります。対象者へ確認する事項、提出してもらう書類も多くあります。提出もれや添付忘れがないように、回収期限を早めに設け、確認しましょう。

2. 年末賞与の支払準備

今月は、賞与の支給額を決めるための準備があります。業績や勤務成績などの情報を整理し、人事評価資料の配布などを行う必要があります。

3. 所得税の予定納税額の減額申請（第2期分のみ）

予定納税をする人（注1）は、その年の申告納税見積額が予定納税基準額（注2）に満たないと見込まれる場合には、予定納税額の減額にかかる承認を申請することができます。

11月1日～15日までに提出できる減額申請は、予定納税のうち第2期分のみです。

（注1） 予定納税基準額が15万円以上になる場合、予定納税をしなければなりません。

（注2） 予定納税基準額は、税務署が計算をして事前に納税者へ通知します。今年から平成49年分までは、この予定納税基準額は所得税及び復興特別所得税の合計額で計算することになります。

4. 翌年のカレンダーの作製

年が明けたら配布できるように、会社の年度カレンダーの準備を開始しましょう。取引先へカレンダーを配布している場合には、年末の挨拶に間に合うように準備しましょう。

5. 忘年会の準備

年末行事の大きなものに忘年会があります。全社行事として執り行う場合は総務が中心となって企画運営していくこととなります。

- 場所の確保
- 来賓の確認
- 乾杯の音頭、挨拶等の依頼
- 余興の準備
- 出席者数の確認

など、段取りよくすすめてみましょう。

6. 防火対策

秋の火災予防運動の時期です。いざというときに慌てないように、避難訓練や非常時の対応方法について周知しておきましょう。

消防設備の点検：消火器、非常口、非常階段、避難経路など

非常時の対応方法見直し：連絡方法、避難対策など

冬にかけて火を取り扱う機会が増えてきます。火の後始末の方法などを確認しましょう。

また不用意に、燃えやすいものを屋外に放置しないようにしましょう。





2013.11

今月は、年末調整や賞与支給などの準備に追われます。
段取りよく計画をたててスムーズに業務ができるように
しましょう。



| 日 | 曜日 | 六曜 | 項目 |
|----|----|----|---|
| 1 | 金 | 赤口 | |
| 2 | 土 | 先勝 | |
| 3 | 日 | 仏滅 | 文化の日 |
| 4 | 月 | 大安 | 振替休日 |
| 5 | 火 | 赤口 | |
| 6 | 水 | 先勝 | |
| 7 | 木 | 友引 | 立冬 |
| 8 | 金 | 先負 | |
| 9 | 土 | 仏滅 | ●秋季全国火災予防運動(～15日まで) |
| 10 | 日 | 大安 | |
| 11 | 月 | 赤口 | ●源泉所得税・住民税特別徴収分の納付(10月分) ●一括有期事業開始届(建設業)届出 |
| 12 | 火 | 先勝 | |
| 13 | 水 | 友引 | |
| 14 | 木 | 先負 | ●労働保険料の支払(第2期分※口座振替を利用する場合) |
| 15 | 金 | 仏滅 | ●所得税の予定納税額の減額申請(第2期分のみ)提出期限 |
| 16 | 土 | 大安 | |
| 17 | 日 | 赤口 | |
| 18 | 月 | 先勝 | |
| 19 | 火 | 友引 | |
| 20 | 水 | 先負 | |
| 21 | 木 | 仏滅 | |
| 22 | 金 | 大安 | 小雪 |
| 23 | 土 | 赤口 | 勤労感謝の日 |
| 24 | 日 | 先勝 | |
| 25 | 月 | 友引 | |
| 26 | 火 | 先負 | |
| 27 | 水 | 仏滅 | |
| 28 | 木 | 大安 | |
| 29 | 金 | 赤口 | |
| 30 | 土 | 先勝 | ●健康保険・厚生年金保険料の支払(10月分) ※12月2日まで ●所得税の予定納税額の納付期限(第2期分) ※12月2日まで |